



原信・ナルス×SDGs ～新潟から未来へ、つなぐ～ ④

「第1回新潟SDGsアワード」(地域創生プラットフォーム「SDGsにいがた」準備会主催)にて大賞を受賞されました株式会社原信様・株式会社ナルス様の取組についてご紹介しています。両社は力を入れている食品ロス削減や地域貢献、人材育成などの活動をSDGsの17のゴール全てに関連付け、取組を進めています。

ゴール7 エネルギーをみんなにそしてクリーンに



輸送エネルギーを減らす

原信・ナルスが目指す姿

物流に使われるエネルギーの無駄をなくすことを目指している。

原信・ナルスの取組


配送会社とともに店舗に商品を配送する際の効率化に関する検討を重ね、供給高当たりの軽油使用量削減に取り組んでいる。

店舗に商品を配送したトラックが、その店舗近隣の取引先工場に向かい、商品を積み、グループのチルドセンターに配送する「引き取り物流」を推進し、物流網全体で燃料削減に取り組んでいる。

また、店頭で宅配ロッカーの設置を進めており、都合のよい時間に受け取ることができ、再配達による環境負荷の軽減に貢献している。



引き取り物流イメージ



供給高当たり軽油使用量

ゴール8 働きがいも経済成長も



休暇と企業活動を両立させるしくみ

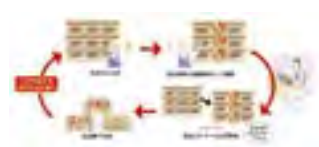
原信・ナルスが目指す姿

TQM (Total Quality Management: 総合的品質管理) を経営の根幹に据え、お客様ご満足の実現と現場の継続的な改善を目指している。


原信・ナルスの取組

売り場作りの好事例や、作業改善の工夫を独自のシステムで全店舗に共有する仕組みを活用している。また、良い工夫については評価、表彰することで、従業員のモチベーションアップにもつなげている。

経営課題を解決する改善活動が組織のDNAとして定着していることなどにより大きな成果を創出していることが評価され、2020年には小売業初の「日本品質奨励賞 TQM奨励賞」を受賞。TQMによる現場改善を進めた結果、原資となる時間を生み出すことができ、有給休暇の取得率が77%を超えた。従業員のワークライフバランスの充実にもつながっている。



改善事例



レギュラー社員の有休取得率

(協力: 地域創生プラットフォームSDGsにいがた、原信ナルスオペレーションサービス株式会社)

2ドア軽自動車地域最安値

24時間
2,200円 月々
1週間 **8,580円** 1ヶ月 **27,280円** 月々

メンテナンス不要・保険付き・税込

買うより借りる
ガッツでしょ!

ガッツレンタカー 新潟駅前店

TEL: 025-256-8520 FAX: 025-256-8325

新潟市中央区明石 1-2-10 コーポ明石1F

<https://guts-rentacar.com/> | ガッツレンタカー | QRコード



『認定支援機関』として新潟の企業を応援します!

詳しくはこちらへ → <https://www.ogawakaikei.co.jp/>

(本店) 新潟市東区豊2-6-52 TEL 025-271-2212

税理士法人

小川会計

株式会社 小川会計

コンサルティング

社会保険労務士法人

K B S

●法人税務～相続まで総合支援
●事業承継とコロナ対策支援

●経営計画策定・モニタリング支援
●認定支援機関補助金申請

●人事・労務相談
●就業規則・助成金申請

会社の福利厚生を応援します

新潟市が出資している法人です。

従業員1人当たり月800円で、充実した福利厚生を実現!

会員募集中!



主な事業: 慶弔給付、
健康維持増進、
自己啓発援助、
余暇活動援助ほか

詳しいサービス内容はインターネットで

ニピイ 検索

愛称 **ニピイ**

公益財団法人
新潟市勤労者福祉サービスセンター

新潟市中央区西堀通6-878-1 西堀7番館ビル3F

電話 (025) 201-6113 <http://www.nipy.jp/>

スマホの まめ知識



このコーナーでは、最終的にスマホを使って、補助金申請やワクチン接種の予約ができるレベルを目指し、今後展開していきます。

～ 中級編② ～

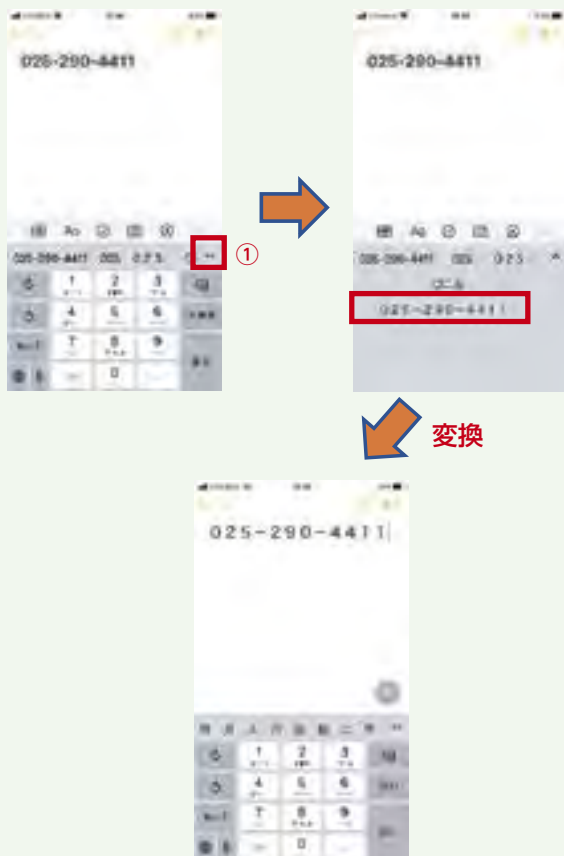
数字や英語を全角で入力するには？ 小文字から大文字に切り替える方法は？

今回は、英語や数字を入力するときの「全角・半角」と「大文字・小文字」の切替方法について、iPhoneとAndroidで説明します。Androidの場合はメーカーや機種によって異なる場合がございます。

◎「全角・半角」の切替方法

電話番号や住所、メールアドレスを入力する際などに必要な「全角・半角」の切替方法です。カタカナには「全角」と「半角」がありますが、漢字やひらがなは「全角」だけで「半角」はありません。iPhoneとAndroidの切替方法は同じです。

数字・英語ともに変換なしでは基本的に「半角」で入力されます。「全角」にする場合は、▼ (①の□) をタップし、候補の中から「全角」を選択し、変換します。

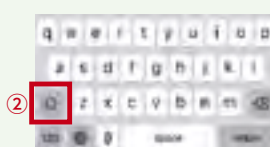


※数字の例を示していますが、英語の場合も同様の方法です


◎「大文字・小文字」の切替方法

ユーザー認証のためのパスワードを作成・入力する際などに必要となる場合がある、英語 QWERTY (クワートイ) キーボードでの「大文字・小文字」の切替方法です。


【iPhoneの場合】



①常に小文字入力
矢印の色がグレー (②の□) の時は常に小文字で入力されます。




②一文字だけ大文字入力
グレーの矢印 (②の□) を1回タップ(タッチ)すると矢印が黒くなり(左図の□)、1文字だけ大文字で入力されます。




③常に大文字入力
グレーの矢印 (②の□) を素早くダブルタップすると矢印の下に黒い線が入り(左図の□)、常に大文字で入力されます。


【Androidの場合】



①常に小文字入力
矢印の色がグレー (③の□) の時は常に小文字で入力されます。



②一文字だけ大文字入力
グレーの矢印 (③の□) を1回タップ(タッチ)すると矢印が緑色になり(④の□)、1文字だけ大文字で入力されます。



③常に大文字入力
緑色の矢印 (④の□) を1回タップ(タッチ)すると矢印の下線が緑色になり(左図の□)、常に大文字で入力されます。

(協力：ソフトバンク株式会社)